

# Zarejestruj się przez Internet.

Data publikacji: 16.03.2020

## Jak załatwić sprawę?


1. Wejdź na stronę <https://praca.gov.pl>
2. Wybierz i wypełnij odpowiedni formularz  
[Rejestracja elektroniczna - praca.gov.pl](#)
3. Potwierdź swoją tożsamość podpisem elektronicznym, profilem zaufany e-PUAP lub za pomocą wybranych systemów bankowych (np. PKO, Inteligo, MBank, ....).
4. Wyślij wniosek / pismo / formularz.

Jeżeli nie masz profilu zaufanego możesz założyć go on-line  
[tutaj - https://pz.gov.pl](https://pz.gov.pl)





[PROFIL ZAUFANY](#) [AKTUALNOŚCI](#) [POMOC](#) [KONTAKT](#)

### Wybierz sposób uzyskania Profilu Zaufanego

**Formularz online**  
  
Potwierdzisz w placówce



**Banki i inni dostawcy**  
  
Potwierdzisz online

**e-dowód**  
  
Potwierdzisz online dowodem osobistym z warstwą elektroniczną

[NOTA PRAWNA](#) [REGULAMIN](#) [MAPA STRONY](#)

Portal nadzorowany przez [Ministerstwo Cyfryzacji](#). © Wszystkie prawa zastrzeżone.


Potwierdź swoją tożsamość za pomocą Banku lub innego dostawcy:



[PROFIL ZAUFANY](#) [AKTUALNOŚCI](#) [POMOC](#) [KONTAKT](#)

**Rejestracja w Profilu Zaufany**

Wybierz swojego dostawcę tożsamości



▼ Przeczytaj, jak przetwarzamy twoje dane

---

Więcej informacji jak założyć profil zaufany znajdziesz **tutaj** <https://pz.gov.pl>