


# Zarejestruj się przez Internet.

Data publikacji: 16.03.2020

## Jak załatwić sprawę?

1. Wejdź na stronę <https://praca.gov.pl>
2. Wybierz i wypełnij odpowiedni formularz  
[Rejestracja elektroniczna - praca.gov.pl](#)
3. Potwierdź swoją tożsamość podpisem elektronicznym, profilem zaufany e-PUAP lub za pomocą wybranych systemów bankowych (np. PKO, Inteligo, MBank, ....).
4. Wyślij wniosek / pismo / formularz.


Jeżeli nie masz profilu zaufanego możesz założyć go on-line  
[tutaj - https://pz.gov.pl](https://pz.gov.pl)

[Zaloguj się](#)

PROFIL ZAUFANY   AKTUALNOŚCI   POMOC   KONTAKT


### Wybierz sposób uzyskania Profilu Zaufanego

**Formularz online**




Potwierdzisz w placówce

**Banki i inni dostawcy**



Potwierdzisz online


**e-dowód**



Potwierdzisz online dowodem osobistym z warstwą elektroniczną

[NOTA PRAWNA](#)   [REGULAMIN](#)   [MAPA STRONY](#)


Potwierdź swoją tożsamość za pomocą Banku lub innego dostawcy:

[Zaloguj się](#)

PROFIL ZAUFANY   AKTUALNOŚCI   POMOC   KONTAKT

**Rejestracja w Profilu Zaufany**[← Zmień sposób rejestracji](#)

Wybierz swojego dostawcę tożsamości



▼ Przeczytaj, jak przetwarzamy twoje dane

---

Więcej informacji jak założyć profil zaufany znajdziesz **tutaj** <https://pz.gov.pl>